

ETS

«ЕСЖ» тауар биржасының ақпараттық бюллетені

ТОҚСАН САЙЫНҒЫ ШОЛУ БИРЖАЛЫҚ ТАУАР НАРЫҒЫ

2023 жылдың 1 тоқсан қорытындысы

| 01



Биржалық сауда-
саттық бойынша
деректер




Аналитика және
өзекті жаңалықтар



Сараптамалық
пікірлер



Нормативтік-
құқықтық актілер



Call-center: 244-44-55 (Алматы), 8-800-080-0505 (Қазақстан)

Телефон: +7 727 244-5780

Мекен-жайы: Қазақстан, Алматы қ., Достық даңғылы, «Пионер-3» БО

Сайт: www.ets.kz

E-mail: ets@ets.kz

МАЗМҰНЫ

Секция бойынша жалпы ақпарат

Кезеңдегі биржалық мәмілелер саны мен көлемі бойынша ақпарат2бет

Секция бойынша толық ақпарат

Мұнай өнімдері секциясы3бет

Көмір сауда секциясы.....6бет

Цемент сауда секциясы8бет

Өзге де өнеркәсіптік тауарлар секциясы9бет

Корпоративтік сатып алу секциясы11бет

Нормативтік-құқықтық актілер

Тауар нарықтарының мүдделерін қозғайтын негізгі нормативтік-құқықтық актілер бойынша мәртебелер мен жаңалықтар.....12 бет

Тоқсан сайынғы баға индикаторлары13бет

Статистика есебі14бет

Аккредиттелген мүшелердің жиынтық рэнкингі15бет

Қазақстан Республикасы тауар биржаларының тізімі.....16бет

Жаңалықтар

Биржалық тауар нарығы туралы жаңалықтар мен пайдалы ақпарат17бет



СЕКЦИЯ БОЙЫНША ЖАЛПЫ АҚПАРАТ

2023 жылғы 1 тоқсандағы «ЕСЖ» тауар биржасы сауда-саттықтың негізгі нәтижелері

Секция	Мәмілелер саны			Биржалық мәмілелер көлемі, мың тонна			Биржалық мәмілелер көлемі, мың KZT		
	2022 жылғы 1 тоқсаны	2023 жылғы 1 тоқсаны	Өсу қарқыны, %	2022 жылғы 1 тоқсаны	2023 жылғы 1 тоқсаны	Өсу қарқыны, %	2022 жылғы 1 тоқсаны	2023 жылғы 1 тоқсаны	Өсу қарқыны, %
Мұнай өнімдері секциясы	0	730	100%	-	119,875	100%	-	25 457,910	100%
Көмір сауда секциясы	14	4	-71%	44,580	9,652	-78%	317,523	108,016	-66%
Цемент сауда секциясы	35	56	60%	48,645	56,868	17%	1 375,487	1 604,314	17%
Өзге де өнеркәсіптік тауарлар секциясы	7	6	-14%	39,580	22,900	-42%	2 036,292	915,609	-55%

ӘР СЕКЦИЯНЫҢ БИРЖАЛЫҚ МӘМІЛЕЛЕР КӨЛЕМІ БОЙЫНША ҮЛЕСІ





СЕКЦИЯ БОЙЫНША ТОЛЫҚ АҚПАРАТ

МҰНАЙ ӨНІМДЕРІ СЕКЦИЯСЫ

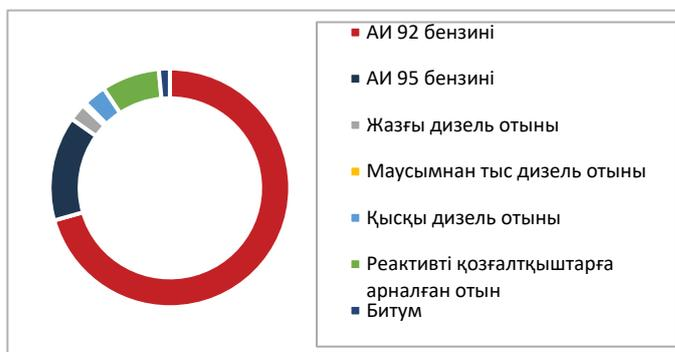
Өткен кезеңдермен салыстырғанда сауда-саттық қорытындылары:

Мұнай өнімдері секциясы	2022 жылғы 1 тоқсаны	2022 жылғы 4 тоқсаны	2023 жылғы 1 тоқсаны	2022 жылдың 4 тоқсанына өзгеріс		2022 жылдың 1 тоқсанына өзгеріс	
				абс	%	абс	%
Сауда айналымы, млн KZT	-	35 550,44	25 457,91	- 10 092,53	-28,39%	25 457,91	100,00%
Сауда көлемі, мың тонна	-	158,59	119,88	- 38,71	-24,41%	119,88	100,00%
Мәмілелер саны, дана	-	880	730	- 150,00	-17,05%	730,00	100,00%

Анықтама: 2023 жылғы 1 тоқсанға жеткізу жоспарында тауар биржалары арқылы мұнай өнімдерін өткізу үлесі ішкі нарыққа жеткізудің жалпы көлемінің 6,5% деңгейінде белгіленген.

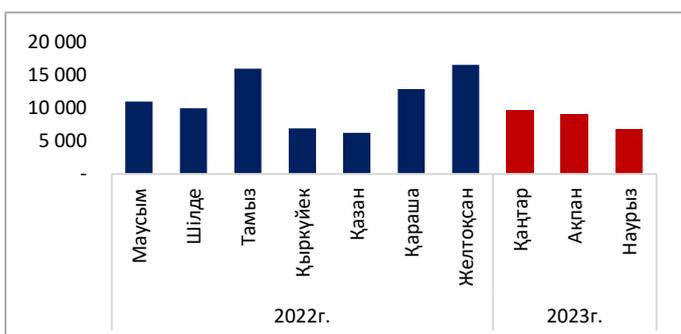
Тауар бойынша нарықтың құрылымы:

Мұнай өнімдері секциясы	мың тонна	%
АИ 92 бензині	84,630	64,1%
АИ 95 бензині	17,030	15,1%
Жазғы дизель отыны	2,795	1,7%
Маусымнан тыс дизель отыны	0,585	0,0%
Қысқы дизель отыны	3,705	8,7%
Реактивті қозғалтқыштарға арналған отын	9,360	9,6%
Битум	1,770	0,0%
Барлығы	119,875	100%

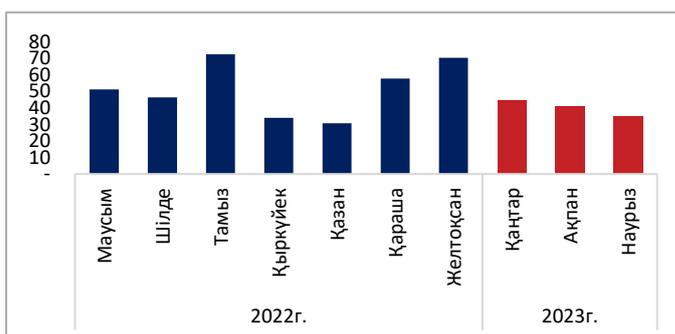


Сауда айналымы бойынша ақпарат

Сауда айналымы, млн KZT

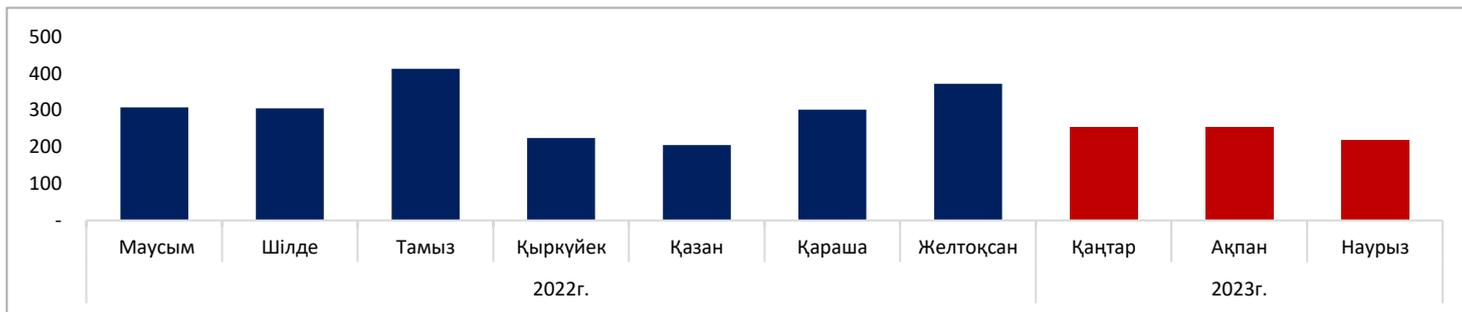


Сауда көлемі, мың тонна

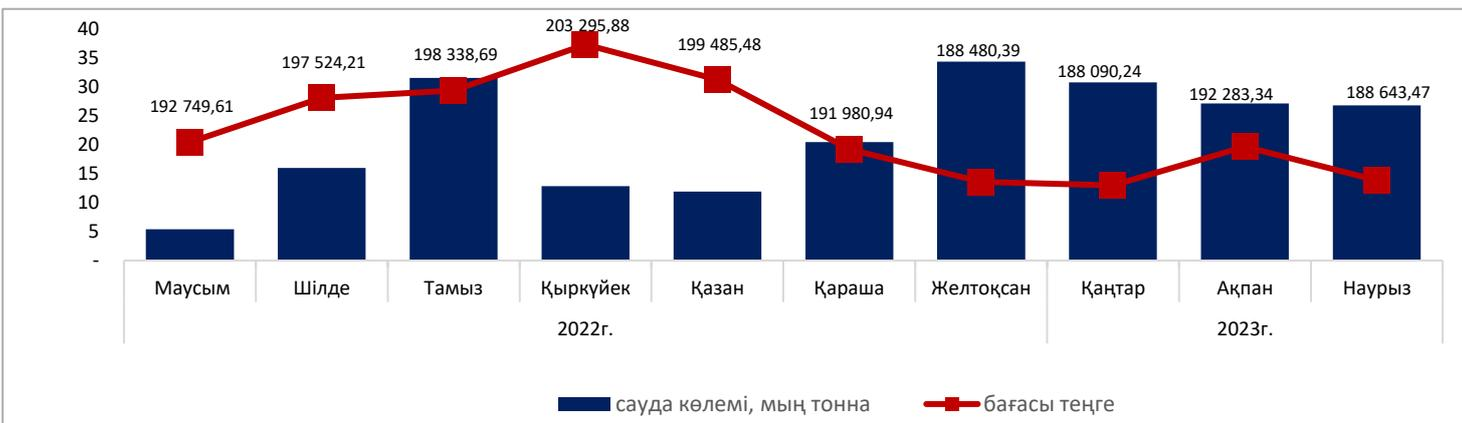




Көрсетілген кезеңдегі мәмілелер саны бойынша ақпарат:

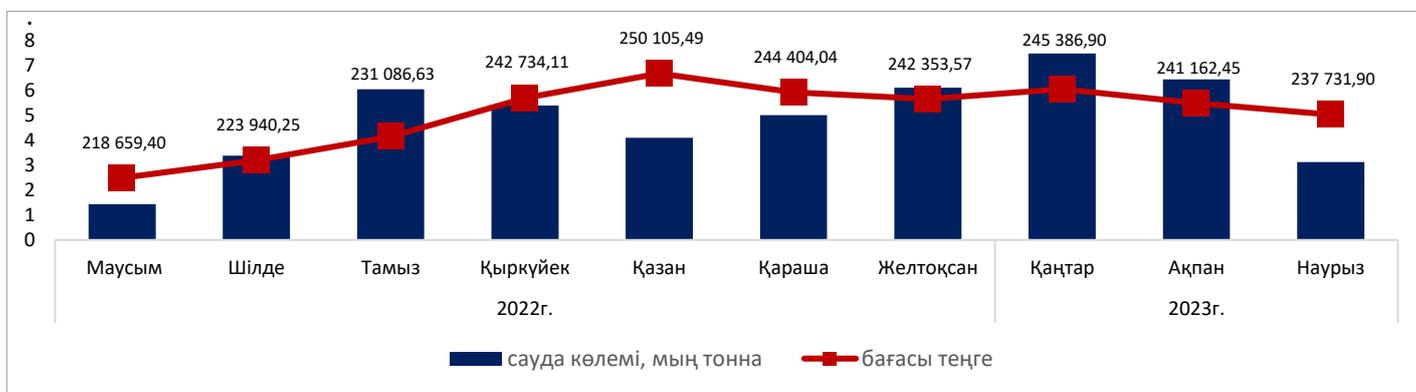


АИ-92 бензинінің баға көрсеткіштері (FCA), теңге.



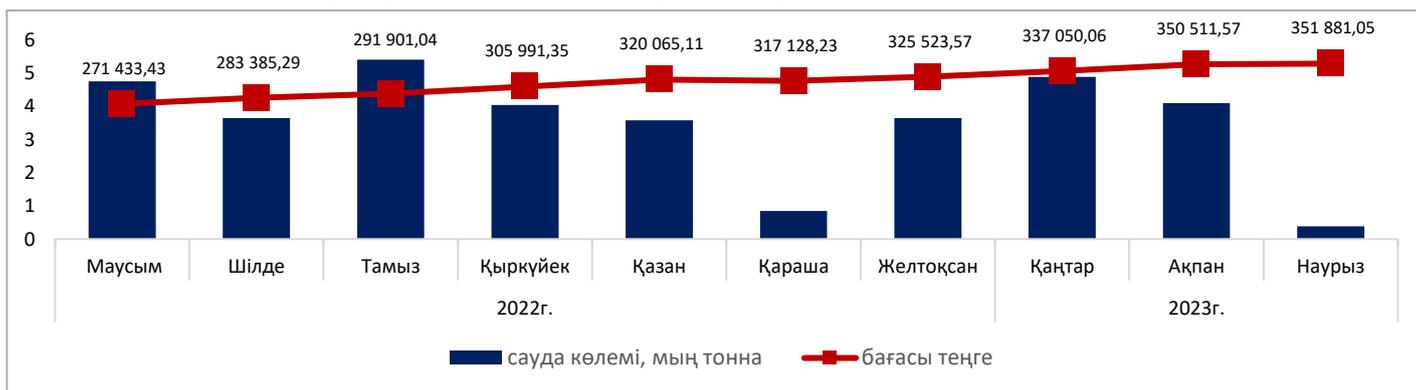
Анықтама: 2023 жылғы 1 тоқсанға жеткізу жоспарында тауар биржалары арқылы АИ-92 бензинін өткізу үлесі ішкі нарыққа жеткізудің жалпы көлемінің 10% деңгейінде белгіленген.

АИ-92 бензинінің баға көрсеткіштері (FCA), теңге.



Анықтама: 2023 жылғы 1 тоқсанға жеткізу жоспарында тауар биржалары арқылы АИ-95 бензинін өткізу үлесі ішкі нарыққа жеткізудің жалпы көлемінің 10% деңгейінде белгіленген.

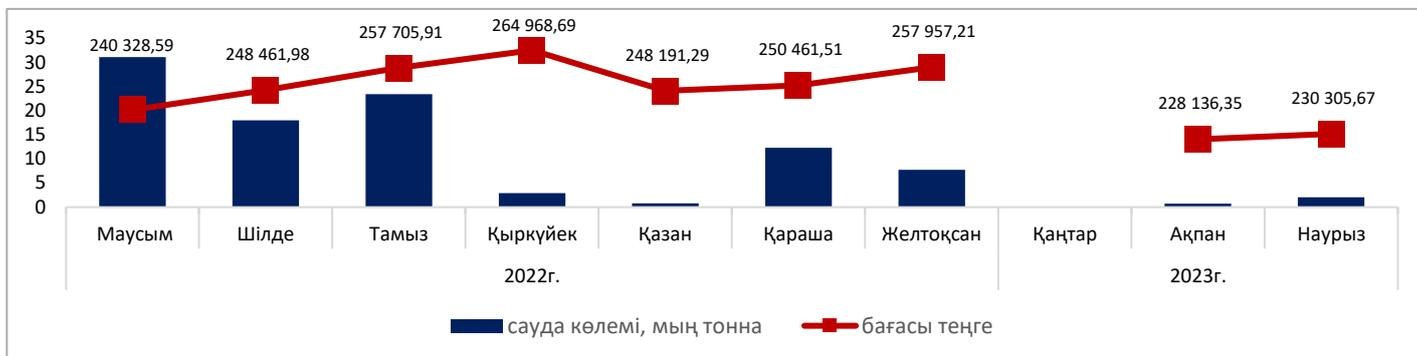
Реактивті қозғалтқыштарға арналған отын баға көрсеткіштері (FCA), теңге.



Анықтама: 2023 жылғы 1 тоқсанға жеткізу жоспарында тауар биржалары арқылы авиаотынды өткізу үлесі ішкі нарыққа жеткізудің жалпы көлемінің 7,6% деңгейінде белгіленген.



Жазғы дизель отыны баға көрсеткіштері (FCA), теңге.



Маусымнан тыс дизель отыны баға көрсеткіштері (FCA), теңге.



Қысқы дизель отыны баға көрсеткіштері (FCA), теңге.



Анықтама: 2023 жылғы 1 тоқсанға жеткізу жоспарында тауар биржалары арқылы дизель отынын өткізу үлесі ішкі нарыққа жеткізудің жалпы көлемінің 2,12% деңгейінде белгіленген.



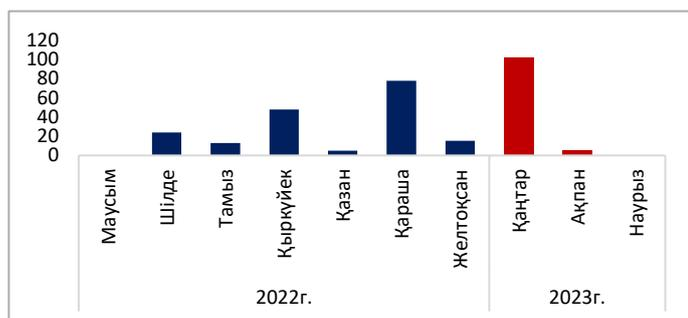
КӨМІР САУДА СЕКЦИЯСЫ

Өткен кезеңдермен салыстырғанда сауда-саттық қорытындылары:

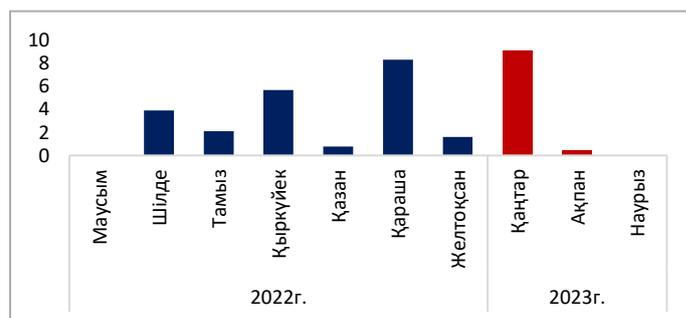
Көмір сауда секциясы	2022 жылғы 1 тоқсаны	2022 жылғы 4 тоқсаны	2023 жылғы 1 тоқсаны	2022 жылдың 4 тоқсанына өзгеріс		2022 жылдың 1 тоқсанына өзгеріс	
				абс	%	абс	%
Сауда айналымы, млн KZT	317,52	97,87	108,02	10,14	10,36%	- 209,51	-65,98%
Сауда көлемі, мың тонна	44,58	10,71	9,65	- 1,06	-9,88%	- 34,93	-78,35%
Мәмілелер саны, дана	14	9	4	- 5,00	-55,56%	- 10,00	-71,43%

Сауда айналымы бойынша ақпарат

Сауда айналымы, млн KZT



Сауда көлемі, мың тонна

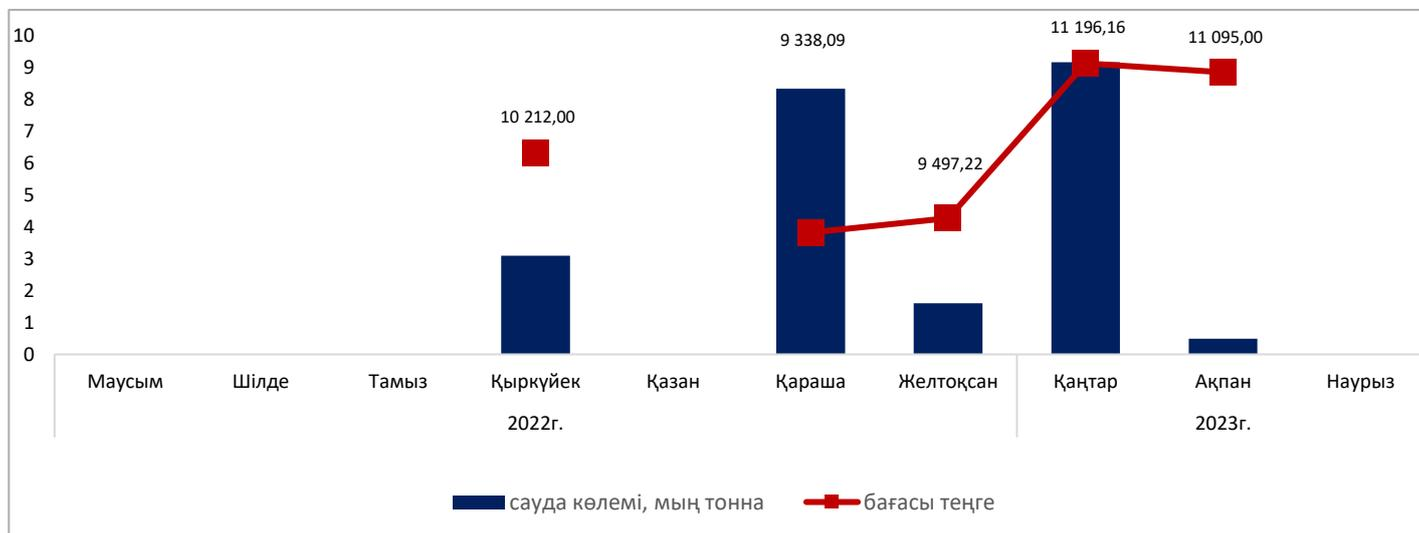


Көрсетілген кезеңдегі мәмілелер саны бойынша ақпарат:

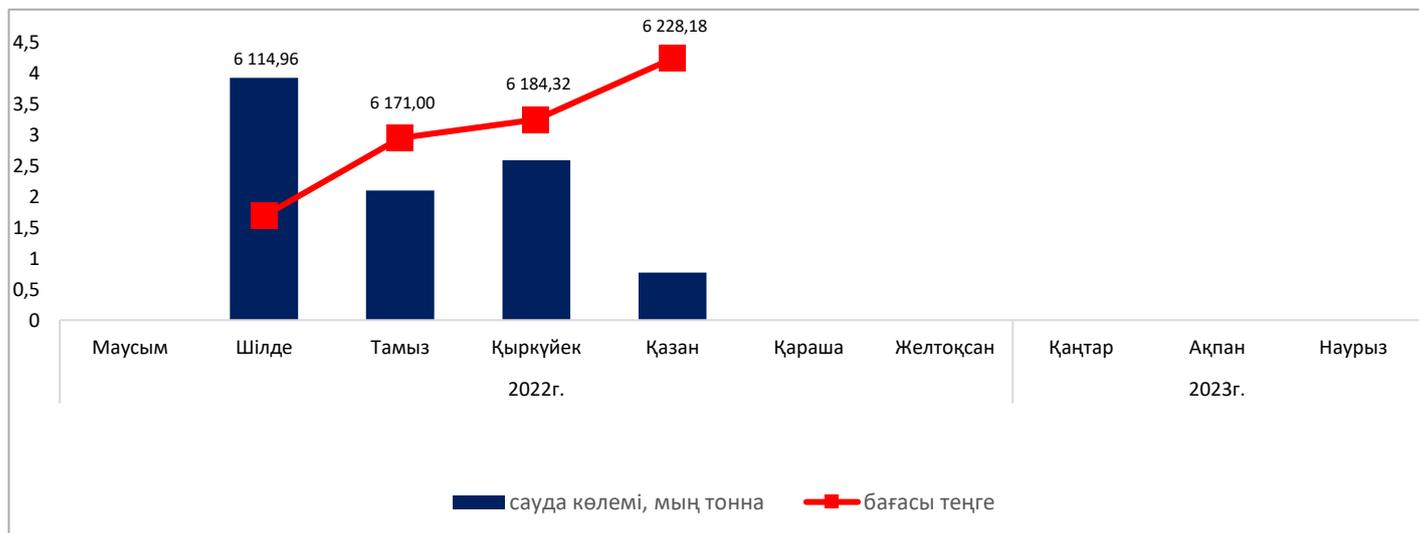




Көмір баға көрсеткіштері (CPT), теңге.



Көмір баға көрсеткіштері (FCA), теңге.





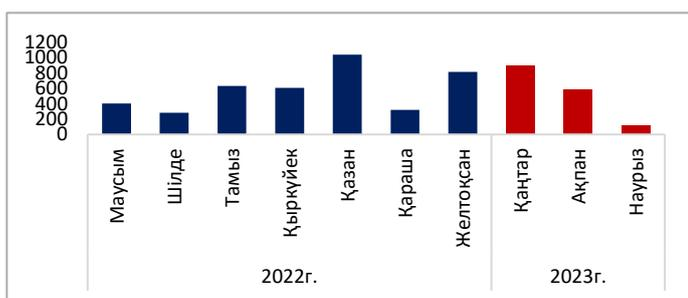
ЦЕМЕНТ СЕКЦИЯСЫ

Өткен кезеңдермен салыстырғанда сауда-саттық қорытындылары:

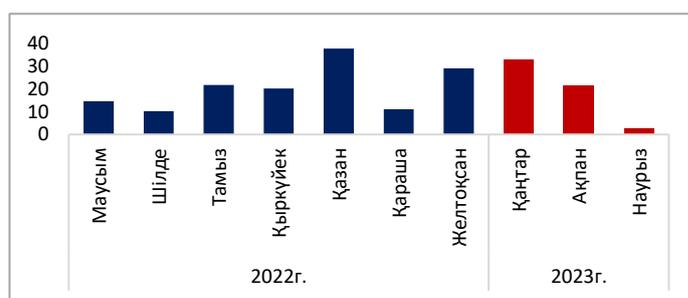
Цемент секциясы	2022 жылғы 1 тоқсаны	2022 жылғы 4 тоқсаны	2023 жылғы 1 тоқсаны	2022 жылдың 4 тоқсанына өзгеріс		2022 жылдың 1 тоқсанына өзгеріс	
				абс	%	абс	%
Сауда айналымы, млн KZT	1 375,49	2 167,77	1 604,31	- 563,45	-25,99%	228,83	16,64%
Сауда көлемі, мың тонна	48,65	77,48	56,87	- 20,61	-26,60%	8,22	16,90%
Мәмілелер саны, дана	35	73,00	56	- 17,00	-23,29%	21,00	60,00%

Сауда айналымы бойынша ақпарат

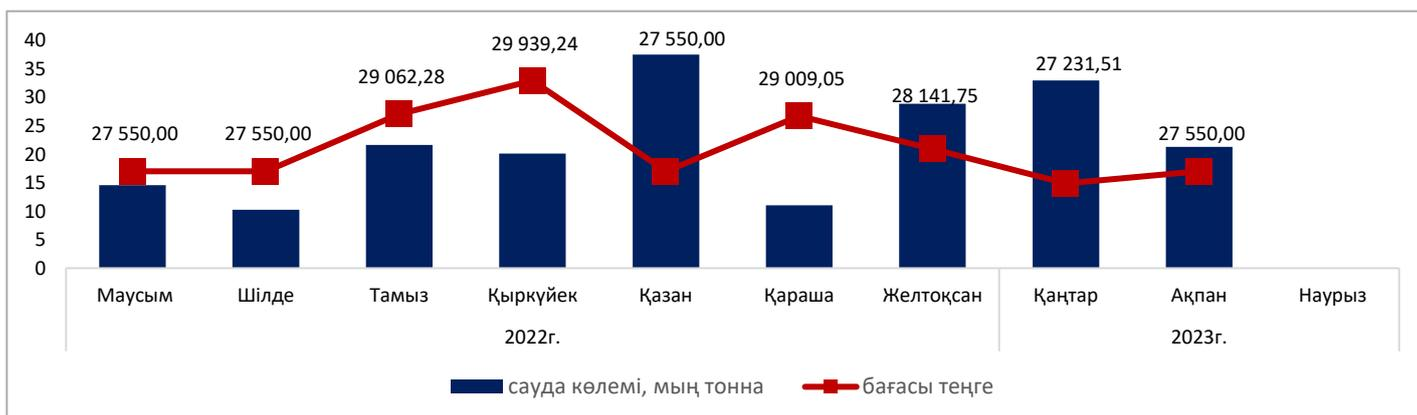
Сауда айналымы, млн KZT



Сауда көлемі, мың тонна



Цемент ПЦ М400 баға көрсеткіштері (DDP), теңге.



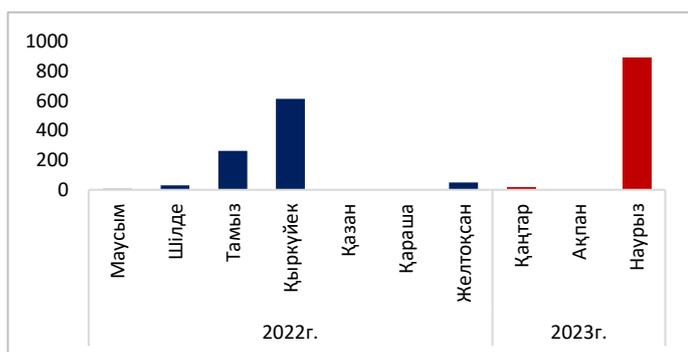
ӨЗГЕ ДЕ ӨНЕРКӘСІПТІК ТАУАРЛАР СЕКЦИЯСЫ

Өткен кезеңдермен салыстырғанда сауда-саттық қорытындылары:

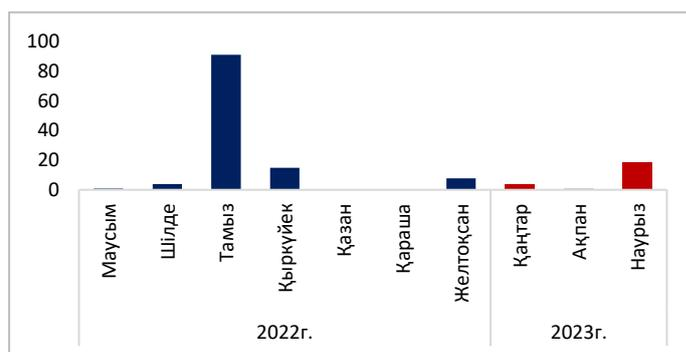
Өзге де өнеркәсіптік тауарлар секциясы	2022 жылғы 1 тоқсаны	2022 жылғы 4 тоқсаны	2023 жылғы 1 тоқсаны	2022 жылдың 4 тоқсанына өзгеріс		2022 жылдың 1 тоқсанына өзгеріс	
				абс	%	абс	%
Сауда айналымы, млн KZT	2 036,29	49,89	915,61	865,72	1735,10%	- 1 120,68	-55,04%
Сауда көлемі, мың тонна	39,58	7,70	22,90	15,20	197,40%	- 16,68	-42,14%
Мәмілелер саны, дана	7	5	6	1,00	20,00%	- 1,00	-14,29%

Сауда айналымы бойынша ақпарат

Сауда айналымы, млн KZT



Сауда көлемі, мың тонна



Көрсетілген кезеңдегі мәмілелер саны бойынша ақпарат:



Құм баға көрсеткіштері (DDP), теңге.



Қиыршық тас баға көрсеткіштері (DDP), теңге.



Әк баға көрсеткіштері (DDP), теңге.





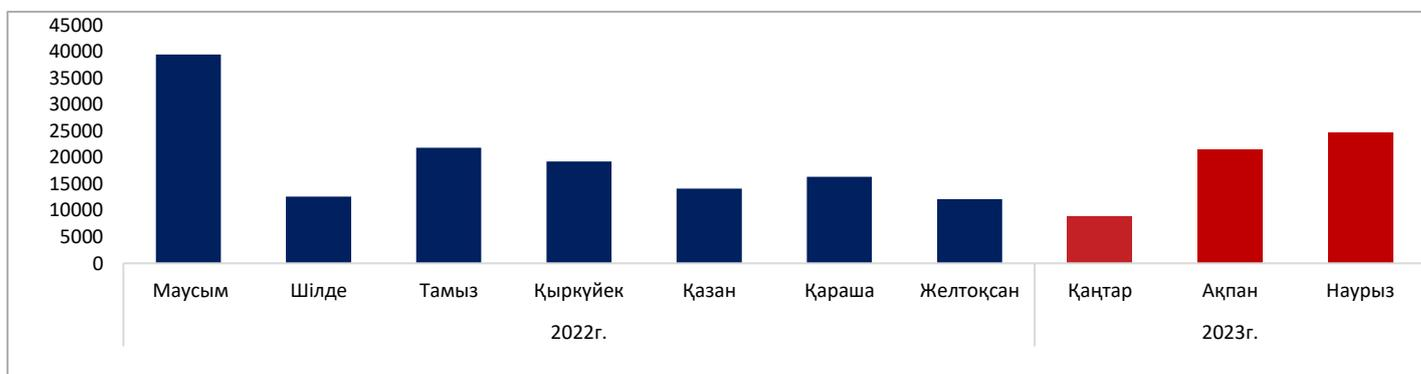
КОРПОРАТИВТІК САТЫП АЛУ СЕКЦИЯСЫ

Өткен кезеңдермен салыстырғанда сауда-саттық қорытындылары:

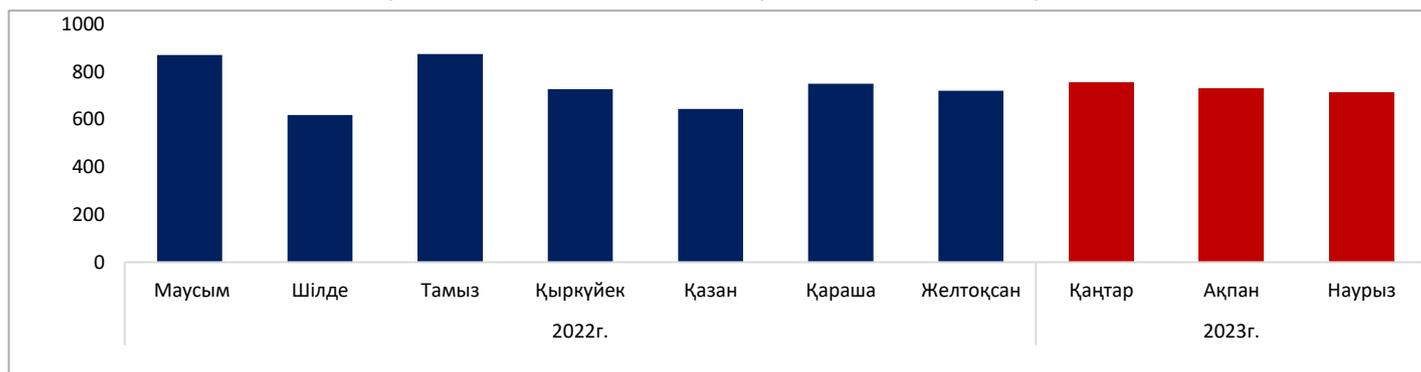
Корпоративтік сатып алу секциясы	2022 жылғы 1 тоқсаны	2022 жылғы 4 тоқсаны	2023 жылғы 1 тоқсаны	2022 жылдың 4 тоқсанына өзгеріс		2022 жылдың 1 тоқсанына өзгеріс	
				абс	%	абс	%
Сауда айналымы, млн KZT	132 105,14	46 974,70	57 326,07	10 351,37	22,04%	- 74 779,07	-56,61%
Мәмілелер саны, дана	2 084,00	2 175,00	2 253,00	78,00	3,59%	169,00	8,11%

Сауда айналымы бойынша ақпарат

Сауда айналымы, млн KZT



Көрсетілген кезеңдегі мәмілелер саны бойынша ақпарат:





НОРМАТИВТІК ҚҰҚЫҚТЫҚ АКТІЛЕР

Бөлімде тауар биржаларының мүдделерін қозғайтын, олардың өзекті мәртебесі туралы ақпараты бар нормативтік құқықтық актілер мен құжаттар ұсынылған.

Қазақстан Республикасы Ұлттық экономика министрінің м. а. 30.03.2015 жылғы № 280 бұйрығымен бекітілген Биржалық сауда қағидалары «Қант саудасы секциясы" бөлімімен толықтырылсын

Мәртебесі: қарауда.

«Биржалық сауда қағидаларын бекіту туралы» Қазақстан Республикасы Ұлттық экономика министрінің міндетін атқарушының 2015 жылғы 30 наурыздағы № 280 бұйрығының редакциясы (нормативтік құқықтық актілерді мемлекеттік тіркеу тізілімінде № 10993 болып тіркелген)

Қант өндірушілер үшін тауар биржасы арқылы өткізу үлесі ішкі нарыққа жеткізілетін тауардың жалпы жылдық көлемінің кемінде 10% құрайды, отандық қант импорттаушылардың және (немесе) Қазақстан Республикасының аумағында өткізуді жүзеге асыратын шетелдік заңды тұлғалардың тауар биржасы арқылы қант өткізу үлесі үшінші елдерден және ЕАЭО елдері импортталған көлемнің 100% құрайды.

Қазақстан Республикасы Ұлттық экономика министрінің 2015 жылғы 26 ақпандағы № 142 бұйрығы. «Биржалық сауда-саттық тізбесін бекіту туралы» Қазақстан Республикасының Әділет министрлігінде 2015 жылғы 31 Наурызда № 10587 болып тіркелді

Мәртебесі

ҚР Премьер-Министрінің орынбасары - сауда және интеграция министрінің 10.03.2023 № 104-НҚ бұйрығымен өзгертілді

Тауар биржалары арқылы міндетті түрде өткізуге жататын көмірдің ең аз үлесі 50% - ға дейін көтерілді.

Қазақстан Республикасы Ұлттық экономика министрінің 2015 жылғы 26 ақпандағы № 141 бұйрығына. «Тауар биржаларының электрондық сауда жүйесіне қойылатын міндетті талаптарды бекіту туралы» келесі өзгерістер / толықтырулар қосуды жоспарлап отыр.

Мәртебесі: қарауда.

«Тауар биржаларының электрондық сауда жүйесіне қойылатын міндетті талаптарды бекіту туралы» Қазақстан Республикасы Ұлттық экономика министрінің 2015 жылғы 26 ақпандағы № 141 бұйрығының редакциясы

ТБЭСЖ-не ақпараттық қауіпсіздікке қойылатын талаптарды кешенді арттыру.

Құқыққа ие емес тұлғалардың ТБЭСЖ –ін пайдалана отырып мәмілелер жасасу мүмкіндігін шектеу.

ТБЭСЖ –де мәмілелер бойынша ақпаратты жинау, өңдеу және сақтау процесін автоматтандыруды қамтамасыз ету.

Транзакция уақытын бекіту дәлдігін 0,1 секундтан 0,001 секундқа дейін арттыру.



Ресей мен Өзбекстанның биржалық тауарлары бағасының тоқсан сайынғы индикаторлары

2023 жылғы 1 тоқсаны

2023 жылғы 1 тоқсандағы валюталардың орташа өлшенген бағамдары (ҚР Ұлттық Банкі)*	1 UZS/KZT	0,0402
	USD/KZT	454,93
	RUB/KZT	6,27
Тауардың атауы**	валюта	1 тонна бағасы
Өзбек республикалық тауар-шикізат биржасы (ішкі нарығы)		
БЕНЗИН, (АИ-92-К4)	теңге	507 502,67
	АҚШ доллары	1 115,56
БЕНЗИН, (АИ-95-К2)	теңге	669 134,53
	АҚШ доллары	1 470,85
Дизель тыны ДТ-Л	теңге	588 706,67
	АҚШ доллары	1 294,06
Қысқы дизель отыны	теңге	550 963,33
	АҚШ доллары	1 211,09
Реактивті қозғалтқыштарына арналған отын ТС-1	теңге	522 154,05
	АҚШ доллары	1 147,77
Жол битумы БНД 60/90	теңге	248 556,90
	АҚШ доллары	546,36
Көмір Д фр 50-300мм (сортовой)	теңге	53 466,00
	АҚШ доллары	117,53
Портландцемент ПЦ М-400 Д-20 (қаптарда)	теңге	29 974,77
	АҚШ доллары	65,89
«Санкт-Петербург халықаралық тауар-шикізат биржасы » (Бастапқы баға нарығының ұлттық биржалық индекстері)		
Бензин Регуляр-92	теңге	249 054,41
	АҚШ доллары	547,46
Бензин Премиум-95	теңге	276 467,07
	АҚШ доллары	607,71
Жазғы дизель отыны	теңге	288 571,58
	АҚШ доллары	634,32
Қысқы дизель отыны	теңге	336 531,58
	АҚШ доллары	739,74
Реактивті қозғалтқыштарына арналған отын	теңге	416 811,56
	АҚШ доллары	916,21
Мұнай жол битумы	теңге	78 310,21
	АҚШ доллары	172,14
Көмір байытылмаған. Д маркалары	теңге	13 451,24
	АҚШ доллары	29,57

*деректер ҚР Ұлттық Банкінің ресми сайтынан алынды

**деректер сайттың ашық көздерінен алынған uzex.uz және spimex.com



Қазақстан Республикасындағы тауар биржаларының 2019-2022 жылдары кезеңіндегі қызметі туралы статистикалық есеп

Қазақстан тауар биржалары қызметінің қорытындылары*

Жыл	Тауарлық биржалар саны, бірлік	Биржалық сауда саны, бірлік	Биржалық саудада тіркелген мүшелер саны, бірлік	Биржалық мәмілелер саны, бірлік	Спот-тауарлардың саудаға шығарылған көлемі, мың теңге	Жасалған мәмілелер бойынша айналым, мың теңге
2019	14	41 196	209	50 337	1 453 818 332	1 440 682 619
2020	13	37 477	210	47 946	1 417 910 834	1 406 552 324
2021	14	35 975	389	52 945	2 447 105 321	2 373 232 269
2022	15	34 272	399	52 413	2 590 925 142	2 547 009 544

Қазақстан тауар биржалары қызметінің қорытындылары (өткен кезеңдермен салыстыру) *

Жыл	Қосарланған қарсы аукцион режимі бойынша			Стандартты аукцион режимі бойынша			Жиынтығы		
	Жасалған мәмілелер бойынша биржаның айналымы, мың теңге	Айналымның өсуі / төмендеуі, мың теңге	Айналымның өсуі / төмендеуі, %	Жасалған мәмілелер бойынша биржаның айналымы, мың теңге	Айналымның өсуі / төмендеуі, мың теңге	Айналымның өсуі / төмендеуі, %	Жасалған мәмілелер бойынша биржаның айналымы, мың теңге	Айналымның өсуі / төмендеуі, мың теңге	Айналымның өсуі / төмендеуі, %
2019	732 695 310	54 577 565	8%	707 987 309	112 336 415	19%	1 440 682 619	-385 656 196	-21%
2020	781 310 549	48 615 239	7%	625 241 775	-82 745 534	-12%	1 406 552 324	-34 130 295	-2%
2021	1 564 041 709	782 731 160	100%	809 190 560	183 948 785	29%	2 373 232 269	966 679 945	69%
2022	1 339 683 425	-224 358 284	-14%	1 207 326 119	398 135 559	49%	2 547 009 544	173 777 275	7%

*деректер Ұлттық статистика бюросының ашық көздерінен алынған



«ЕСЖ» тауар биржасы» АҚ мүшелердің жиынтық рэнкингі 2023 жылдың 1 тоқсаны

Брокерлердің жиынтық рэнкингі

Рэнкинг	Сауда-саттыққа қатысушының коды	Тауар биржасының аккредиттелген мүшелерінің атауы	Тауар айналымы бойынша рэнкинг	Биржалық мәмілелер бойынша рэнкинг	Биржада жұмыс істеген жылдар саны бойынша рэнкинг	Ашылған сауда шоттын саны бойынша рэнкинг
1	FIVE	ЖШС "FB Capital"	1	1	2	6
2	EVTB	ЖШС "Евразийский Торговый Брокер"	2	2	5	1
3	TORI	ЖШС "Torino-06"	4	4	1	2
4	ALTA	ЖШС "ATC Brok"	10	10	4	13
5	ATCB	ЖШС "AltaBroker"	15	15	3	14
6	AKTR	ЖШС "Брокер Стандарт Плюс"	3	3	11	3
7	KORD	ЖШС "Актор НС")	8	8	6	15
8	YUTS	ЖШС "Корунд-777"	9	9	7	7
9	BOSP	ЖШС "ЮТС КАПИТАЛ"	7	7	8	12
10	TBAG	ЖШС "AmKo Group"	6	6	11	4
11	ALTK	ЖШС "Альта и К"	11	11	8	11
12	AIMA	ЖШС "V Imperial"	12	12	9	9
13	AKAL	ЖШС "Alma Trade KZ"	14	14	9	8
14	AMKO	ЖШС "Ак Алтын Ко"	13	13	10	10
15	VIMP	ЖШС "ТВА Group"	5	5	12	5
16	LPAT	ЖШС "LPG Атырау"	17	17	13	18
17	OLCM	ЖШС "OilClub Management"	18	18	13	16
18	VINT	ЖШС Торговая компания "Винт"	16	16	14	17

Дилерлердің жиынтық ранкингі

Рэнкинг	Сауда-саттыққа қатысушының коды	Тауар биржасының аккредиттелген мүшелерінің атауы	Тауар айналымы бойынша рэнкинг	Биржалық мәмілелер бойынша рэнкинг	Биржада жұмыс істеген жылдар саны бойынша рэнкинг
1	PROD	"Азық-түлік келісімшарт корпорациясы" ҰК" АҚ	1	4	1
2	GSPQ	ЖШС "ГазОйлПром"	2	1	6
3	HELS	ЖШС "Гелиос"	3	2	3
4	QZPV	ЖШС "КазЖол-ПВ"	7	3	4
5	TMIG	ЖШС "Мунай инвестмент груп"	4	5	5
6	ROSN	ЖШС "РОСАЗИЯНЕФТЬ"	5	6	7
7	QPBZ	ЖШС "QP Basis"	6	5	7
8	AZKA	ЖШС "АЗК Алмаз"	8	7	11
9	SHER	ЖШС "ШЕРОЛ 2017"	13	10	2
10	KMOG	ЖШС "Қызылорда Мұнай Өнімдері"	12	9	5
11	KOST	ЖШС "Костанайнефтепродукт"	9	7	12
12	KZOL	ЖШС "Каз Ойл Продакс"	13	10	8
13	AAST	"Эйр Астана" АҚ	11	8	9
14	GAZO	ЖШС "GAZOIL"	10	9	11
15	PRVZ	ЖШС "Промвзрыв"	13	10	10



Қазақстан Республикасының Тауар биржаларының тізімі (31.03.2023 жағдай бойынша)

№	Ұйымның атауы	БСН/ЖСН	Заңды мекен-жайы	Сайт / электрондық пошта
1	«Еуразиялық Сауда Жүйесі » тауар биржасы" АҚ	081240005976	Алматы қ., Достық даңғылы, 136, «Пионер-3» бизнес-отралығы	https://ets.kz ets@ets.kz
2	«Астана» тауар биржасы "АҚ	100440001171	Астана қ., Есіл ауданы, Достық көшесі 2, «SAAD» БО, 7 қабат, 2 офисы	https://utb.kz aoutbastana@bk.ru
3	«Эстау» тауар биржасы "АҚ	180440016362	Астана қ., Есіл ауданы, Сығанақ көшесі 43, «Ансар» БО, 10 қабат, 10/1 офисы	https://estau.kz estau.birzha@gmail.com
4	«Халық» тауар биржасы» АҚ	181040020804	Астана қ., Бөгенбай Батыр даңғылы 56А, «Фаворит» БО, 10 қабат, 42 офисы	https://tbh.kz info@tbh.kz
5	«Қазақстандық Электрондық Сауда Жүйесі» тауар биржасы» АҚ	131140018689	Астана қ., Есіл ауданы, Тауелсиздик даңғылы 24Б, ВП 2	www.kazets.kz info@kazets.kz
6	«Каспий» тауар биржасы» АҚ	111140012963	Астана қ., Есіл ауданы, Қабанбай батыра даңғылы 11/5, «Нұрлы Орда» БО, 9 қабат	https://ccx.kz info@ccx.kz
7	«Еуразиялық тауар биржасы» АҚ	161140011697	Алматы қ., Бостандық ауданы, Егизбаев көшесі 13, 67 оф.	https://commodityexchange.kz support@commex.kz
8	«Alan» тауар биржасы» АҚ	201040000172	г.Алматы, Медеу ауданы, Достық даңғылы 192/2, 900 офис, «Green Tower» БО	https://alan-exchange.kz info@alan-exchange.kz
9	«Modern Trading Solutions» халықаралық әмбебап тауар биржасы «АҚ	210140021980	Алматы қ., Бостандық ауданы, Касымова, д. 32, н.п. 129	https://webmts.net info@webmts.net
10	АО «Международная универсальная товарная биржа «Almaty Commodity Exchange»	210540020937	г. Алматы, Бостандықский район, ул. Касымов көшесі, 32 үй, н.п. 133	https://acex.kz info@acex.kz
11	«Жібек жолы» тауар биржасы» АҚ	110440019897	Шымкент қ., Еңбекші ауданы, Төле Би көшесі 25	https://zzb.kz zhibek-zholi@inbox.ru
12	«Акцепт» Қазақстандық әмбебап тауар биржасы» АҚ	111140013466	Шымкент қ., Әл-Фараби ауданы, Желтоқсан көшесі 85	https://kutba.kz aokutba@bk.ru
13	«Қазақстан» тауар биржасы» АҚ	100140012106	Орал қ., Жұбан Молдағалиев көшесі, 21-үй	https://mtbk.kz info@mtbk.kz

*деректер Қазақстан Республикасы Бәсекелестікті қорғау және дамыту агенттігінің сайтынан ашық көздерден алынды



ЖАҢАЛЫҚТАР

В КАЗАХСТАНЕ САХАР БУДУТ ПРОДАВАТЬ НА БИРЖЕВЫХ ТОРГАХ



29.03.2023

Дереккөз: zakon.kz

Министерство торговли и интеграции подготовило дополнения в Правила биржевой торговли, сообщает Zakon.kz. В частности, в правила добавлена новая секция торговли сахаром.

При этом доля реализации через товарную биржу для производителей сахара, осуществляющих производство сахара, составляет не менее 10% от общего годового объема поставляемого товара на внутренний рынок, доля реализации сахара через товарную биржу оптовых поставщиков сахара составляет не менее 10% от общего годового объема поставляемого товара на внутренний рынок, доля реализации сахара через товарную биржу отечественными импортерами сахара или иностранными юридическими лицами, осуществляющие реализацию на территории РК, составляет 100% от импортированного объема из третьих стран и стран ЕАЭС.

ОТТОК ЭКСПОРТЕРОВ ЗЕРНА НАБЛЮДАЕТСЯ НА ТОВАРНОЙ БИРЖЕ КАЗАХСТАНА



03.03.2023

Дереккөз: inbusiness.kz

Казахстанское зерно стали больше продавать на узбекской бирже. Теперь Узбекистан дает скидку на железнодорожный тариф, если транзакция проходит на их площадке.

Такая же ситуация сейчас наблюдается по цементу и углю. Их в больших объемах, как и зерно, продают через биржу соседей. В этой ситуации экспортеры срочно нуждаются в преференциях. Государство должно предоставить участникам рынка льготы, чтобы остановить отток игроков с казахстанской товарной биржи, считают эксперты.

2023 ЖЫЛЫ ҚАЗАҚСТАНДЫҚ БИРЖАЛЫҚ ТАУАР НАРЫҒЫН НЕ КҮТІП ТҰР?




06.03.2023

Дереккөз: ets.kz

"ETS" тауар биржасының сарапшылары, сауда және интеграция министрлігінің, "Атамекен" ҰКП өкілдері, сондай-ақ іскерлік басылымдар баспасөзбен таңғы аста Қазақстан Республикасының биржалық тауар нарығын дамытудың өзекті мәселелерін талқылады. Атап айтсақ, биржалық саудаға қатысушылардың биржалық сауданың жаңа ережелерін сақтауын қамтамасыз ету, биржалық нарық бойынша деректер жинауды қамтамасыз ету, Еуразиялық экономикалық одақ шеңберінде ортақ биржалық тауар нарығын құру.

ETS

«ЕСЖ» ТАУАР БИРЖАСЫ



Call-center: 244-44-55 (Алматы), 8-800-080-0505 (Қазақстан)


Телефон: +7 727 244-5780

Мекен-жайы: Қазақстан, Алматы қ., Достық даң., «Пионер-3» БО

Сайт: www.ets.kz

E-mail: ets@ets.kz

«ЕСЖ» КЛИРИНГ ОРТАЛЫҒЫ



Call-center: 244-44-55 (Алматы), 8-800-080-0505 (Қазақстан)


Телефон: +7 727 244-5780

Мекен-жайы: Қазақстан, Алматы қ., Достық даң., «Пионер-3» БО

Сайт: www.kc-ets.kz

E-mail: zhumatova@ets.kz

«ETS-ТЕНДЕР» ЭЛЕКТРОНДЫҚ САУДА АЛАҒЫ



Телефон: +7 7 727 321-82-18, +7 727 244-57-80, вн. 7412

Мекен-жайы: Қазақстан, Алматы қ., Достық даң., «Пионер-3» БО

Сайт: www.ets-tender.kz

E-mail: tender@ets.kz